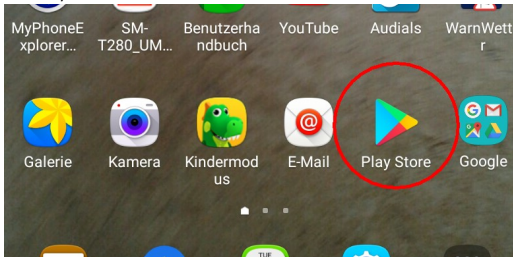


PDF-Formular ausfüllen

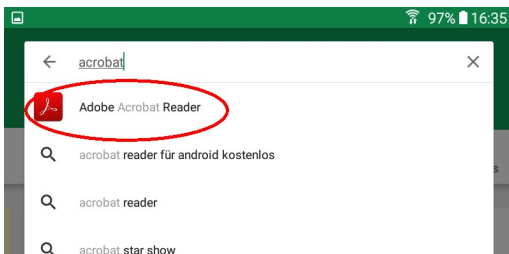
Sonntag, 9. Dezember 2018 16:39

Am Beispiel des Formulars für Sammelklagen gegen die Diesel-Sünder wird hier gezeigt, wie der Acrobat Reader auf unserem Tablet-PC installiert werden kann. Vorhandene PDF-Reader zeigen das Formular zwar an, aber damit kann man es nicht ausfüllen.


Den Playstore öffnen:



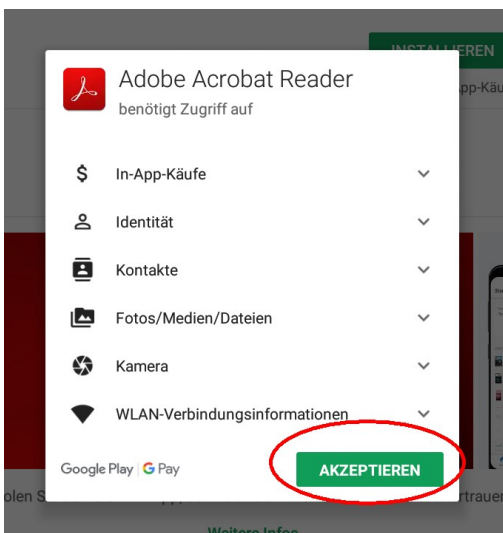
Im Suchfeld den Begriff **Acrobat** eingeben und **Adobe Acrobat Reader** auswählen.



Dann installieren klicken und abwarten



Die Frage nach den Berechtigungen mit **Akzeptieren** beantworten



Wenn er fertig installiert ist, sieht es so aus, aber NICHT auf Öffnen klicken

Sondern mit der Start-Taste (unten in der Mitte) zum Startbildschirm gehen.

Nun über Firefox zum Bundesjustizamt gehen und das Anmeldeformular suchen und herunterladen:
https://www.bundesjustizamt.de/DE/Themen/Buergerdienste/Klageregister/Bekanntmachungen/Klagen_node.html

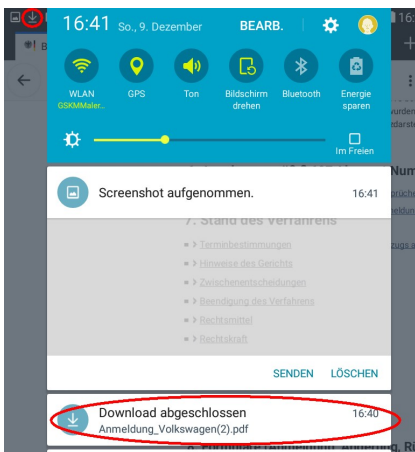
Auf dieser Seite das Formular unter Punkt 8 anklicken:

8. Formulare (Anmeldung)

Hinweis: Um das Formular am Bildschirm auszufüllen und per Ausdrucken gehen Sie bitte folgendermaßen vor: Laden Sie das jeweilige Formular. Öffnen Sie es mit dem kostenlosen Programm „Adobe Acrobat Reader“.

- [Anmeldung zum Klageregister \(PDF, 109KB, Datei ist barrierefrei\)](#)
- [Ausfüllanleitung zum Anmeldeformular \(PDF, 123KB, Datei ist barrierefrei\)](#)
- [Änderung von Eintragungen im Klageregister \(PDF, 109KB, Datei ist barrierefrei\)](#)


Links oben in der Ecke wird angezeigt, dass das Formular heruntergeladen wird. Mit dem Finger von ganz oben nach unten streichen, dann erscheinen unter anderem die heruntergeladenen Dokumente:



Das heruntergeladene Dokument "Anmeldung_Volkswagen.pdf" (bei mir ist es der 2. Versuch ;-)) Öffnen. Jetzt wird gefragt, womit es geöffnet werden soll. Jetzt wählen wir den **Adobe Acrobat**



Nun sind die Formularfelder rot umrandet und können ausgefüllt werden.



Zuletzt klickt am oben auf **per E-Mail senden**

Was dann noch abgefragt wird, hab ich nicht probiert, weil ich einen Benziner und ein E-Auto habe und das Formular deshalb nicht absenden will.

Zurücksetzen



Bundesamt
für Justiz

Formular
zurücksetzen

per E-Mail
senden

Bitte verwenden Sie zum Ausfüllen den kostenlosen Adobe Acrobat Reader! ¹

3700/E2 – KlagRE – 2/2018 –

Anmeldung von Ansprüchen oder Rechtsverhältnissen eines Verbrauchers
zu einer im Klageregister des Bundesamts für Justiz öffentlich bekannt
gemachten Musterfeststellungsklage gemäß § 608 ZPO

Nur vom Bundesamt für Justiz auszufüllen:

Eingangsdatum

Ich melde folgende Angaben zur Eintragung in das Klageregister an (* = Pflichtfeld):

I. Angaben zur Person

Vorname/-n*	Name*	
Get*		
Straße – Hausnummer*		
Postleitzahl*	Ort*	Land*

II. Vertreter (falls zutreffend)

Ich werde in dieser Angelegenheit vertreten durch

☐ Rechtsbeistand ☐ Betreuer ☐ sonstige Vertretungsberechtigte

Vorname/-n	Name
Straße und Hausnummer	

Ger	Gerhard	Gerne	>
1 -	2 @	3 #	4 /
5 %	6 ^	7 &	8 *
9 (0)	Del	